



## でんさいの操作方法について

# はじめに

本資料では、一般的な取引例をもとに、**でんさいの操作方法**の概要を記載しております。  
実際の操作画面や機能は、金融機関により差分がございますため、詳細な内容については、  
取引金融機関に直接お問い合わせ、または取引金融機関から提供されるマニュアルを  
ご参照くださいますよう、お願いいたします。

## 1. でんさいの操作説明・・・P3

### 2. でんさいの受取・・・P4

2-1. 受取～基本説明～

2-2. 受取～操作方法～

### 3. 受け取ったでんさいの照会・・・P9

3-1. 照会～操作方法～

### 4. でんさいの発生・・・P13

4-1. 発生～基本説明～

4-2. 発生～操作方法～

## 5. でんさいの譲渡・・・P23

5-1. 譲渡～基本説明～

5-2. 譲渡～操作方法～

## 6. FAQ・・・P31

6-1. 承認作業の運用について

6-2. 業務の権限設定について

6-3. 取引一回あたりの限度額設定について

6-4. 債権の変更・削除・取消について

# 1. 本日の説明内容

本日は、でんさいの基本的な操作である「でんさいの受取操作」、「受け取ったでんさいの照会操作」「1件ずつのでんさい発生操作」、企業様の利用頻度が高い「譲渡操作」についてご紹介いたします。

1. でんさいの「受取」

2. 受け取ったでんさいの「照会」

3. でんさいの「発生」

4. 受け取ったでんさいの「譲渡」



# 受取編

## 2. でんさいの受取

### 2-1.受取～基本説明～

以下の取引が行われた前提で、**でんさいの受取利用**について一連の流れをご説明いたします。

#### 取引内容（仮定）



商品の販売/サービスの提供

でんさいでの支払い



##### <支払企業(債務者)>

【企業名】 (株)でんさい建設  
【利用者番号】 9999AB001  
【金融機関】 9999 でんさい銀行  
【支店】 001 東京支店  
【預金種別】 当座  
【口座番号】 0000001

【金額】 700万円  
【振出日】 2018/08/10  
【支払期日】 2018/10/31

##### <受取企業(債権者)>

【企業名】 (株)でんさい工業  
【利用者番号】 9999AB003  
【金融機関】 9999 でんさい銀行  
【支店】 003 名古屋支店  
【預金種別】 当座  
【口座番号】 0000003

上記取引における、**受取企業**の利用イメージを次項より記載いたします。

## 2. でんさいの受取

※実際の画面やご利用方法は、金融機関により差分がございます。詳細な操作方法に関しましては、取引金融機関にお問い合わせください。

### 2-2.受取～操作方法～（1/3）

#### ①債権内容の確認

#### ②期日の入金確認 ＜自動で入金＞

支払企業がでんさいを発生させると、受取企業に対してメールが送られます。  
受取企業は、メールを受信後、Web画面(でんさいサービス)で取引内容をご確認ください。

#### 手順1 債権受取の連絡受領



受取企業

②Web画面にログイン



①メールの受信

株式会社 でんさい工業様

発生記録の完了をご連絡いたします。

通知管理番号：T999920180～

取引名：発生記録請求

受付日時：2018年8月10日

でんさい銀行 お客様相談室

TEL：987-654-3210

Web画面のスクリーンショット。上部には「トップ」「債権情報照会」「債権発生請求」「債権譲渡請求」「債権一括請求」「融資申込」「その他請求」「管理業務」のメニューがあります。

ログインアカウント情報  
株式会社でんさい建設  
東京太郎様  
tokyo-tarou@densaibank.co.jp

前回ご利用日時  
2018/08/10 11:00:00

通知情報一覧

| 詳細 | 重要度 | ご案内日時<br>(通知管理番号)                         | [通知の種類]<br>タイトル                  |
|----|-----|---|----------------------------------|
| 詳細 |     | 2018/08/10 9:35<br>(T9999201808100000001) | [発生記録(債務者請求)]<br>発生記録(債務者請求方式)通知 |

通知情報一覧

該当の通知の「詳細」ボタンをクリックください。  
※「通知情報一覧」からも確認できます。

## ②期日の入金確認 ＜自動で入金＞

## 発生記録(債務者請求) 記録請求 通知情報詳細

SCKACR11701

印刷

全了表示 表示内容を切り替えます。

## ■ 通知管理情報

|        |                      |
|--------|----------------------|
| 通知管理番号 | T9999201808100000001 |
|--------|----------------------|

## ■ 基本情報

|                  |                            |
|------------------|----------------------------|
| 振出日<br>(電子記録年月日) | 2018/08/10                 |
| 記録番号             | 000000XYZ90000S00047       |
| 支払約束手言           | 債務者は、債権金額を債権者へ支払います。       |
| 請求者Ref.No.       | AAxx00001                  |
| 債権金額(円)          | 7,000,000                  |
| 支払期日             | 2018/10/31                 |
| 支払期日文言           | 支払期日が祝日の場合は、翌営業日を支払期日とします。 |
| 債権可分区分           | 可                          |
| 債務可分区分           | 可                          |
| 譲渡制限有無           | 有                          |
| 譲渡制限文言           | 参加金融機関に限り譲渡できます。           |
| 口座間送金契約等支払方法文言   | 口座間決済により支払ます。              |
| 記録機関制限文言         | この債権は、質権設定はできません。          |

## ■ 債務者情報

|            |   |
|------------|---|
| 法人名／個人事業者名 | 株式会社でんさい建設  |
| 口座         | 9999 でんさい銀行 テンサイバンク 001 東京支店 トウキョウシテン 当座 00000001 カテンサイケンセツ |

## ■ 債権者情報

|            |  |
|------------|--|
| 利用者番号      | 9999AB003  |
| 法人名／個人事業者名 | 株式会社でんさい工業   |
| 口座         | 9999 でんさい銀行 テンサイバンク 003 名古屋支店 ナゴヤシティ 当座 00000003 カレンサイウキョウ |

閉じる

印刷

**債権情報**（債務者情報、債権金額、期日等）  
をご確認ください。

<補足>

受け取った債権の内容に誤りがある場合は、  
通知から5営業日以内で取消請求を実施ください。

<補足>

「印刷」ボタンを押下すると、債権内容を印刷したり、PDFで保存することができます。

印刷した帳票を確認したり、紙の手形と一緒に保管することも可能です。

## ■ 記録請求 通知情報詳細の帳票イメージ

発生記録 (債務者請求) 記録請求 通知情報詳細

処理日時： 2016/11/29 18:50:36  
 操作者： 企業0931005マ  
 スタ承認・担当者

通知内容は以下の通りです。

|                    |  |
|--------------------|--|
| ■通知管理情報            |  |
| 通知管理番号             | T0931201611290000298                                       |
| ■基本情報              |  |
| 期出日<br>（電子記録予定年月日） | 2016/11/29   |
| 期出月<br>（電子記録年月日）   | 2016/11/29   |
| 記録番号               | 50000008040000F00001                                       |
| 債権者の支元書            | 債権者は、償還金額を債権者へ支払います。                                       |
| 請求名称のNo.           |  |
| 償還金額（円）            | 1,601,005,031  |
| 支払期日               | 2016/12/20   |
| 支払期日文言             | 支払期日がでないさいネットの業務規模に規定する一定の日に当たる場合は、翌営業日より支払期日とします。         |
| 償還可否区分             | 可  |
| 償還可否区分             | 不可   |
| 請求制限有無             | 無  |
| 譲渡制度文言             |  |
| 口座間金決済等支払方法文言      | この債権は、事務処理で定める場合を除き、電子記録償還法第62条に規定する口座間金決済の方法により支払います。     |
| 記録簿別記文言            | この債権は、次の記録を行うことができません。譲渡記録を伴わない分割記録（業務規模で定める場合を除く）、質権設定記録。 |
| ■貸借者情報             |  |
| 属性                 | 法人(金融機関不属)   |
| 法人名・個人事業者名         | 023/7373-7474+009  |
|                    | 0 2 3 試験株式会社 0 0 9   |
| 部署名等               |  |
| 番号                 |  |
| 住所                 | 東京都港区東品川 0 0 9   |
| 代表者名               | 023/7373-7474+009  |
|                    | 0 2 3 試験 代表者 0 0 9   |
| 口座                 | 0031 0001 銀行 三井住友銀行 312 〇九三 一銀行三一 二支店 14747 〇九三            |

## 2. でんさいの受取

### 2-2.受取～操作方法～ (3/3)

#### ①債権内容の確認

#### ②期日の入金確認 ＜自動で入金＞

期日に自動的に債権金額が入金されます。

インターネットバンキングや通帳記帳により、入金内容をご確認ください。



受取企業

#### ■インターネットバンキング

##### ◎ 照会結果

※土日祝日に照会した場合は、前営業日の21:00までの入出金明細および残高となっております。現在の残高を確認したい場合は残高照会をご利用ください。

| 番号      | 勘定日<br>(起算日)  | 出金金額(円) | 入金金額(円)     | 取引区分 | 金融機関名<br>支店名  | 摘要 |
|---------|---------------|---------|-------------|------|---------------|----|
| 001     | 2018年 10月 31日 |         | 7,000,000   | 入金   | デンサイ<br>トウキョウ |    |
| 入出金合計件数 |               |         | 1件          |      |               |    |
| 入出金合計金額 |               |         | 7,000,000円  |      |               |    |
| 残高金額    |               |         | 10,000,000円 |      |               |    |

#### ■通帳



以上が、**受取企業**によるでんさい受取操作の一連の流れとなります。  
主な操作内容は受け取った債権情報の確認のみで、資金は期日に自動的に入金されます。



# 照会編

### 3. でんさいの照会

※実際の画面やご利用方法は、金融機関により差分がございます。詳細な操作方法に関しましては、取引金融機関にお問い合わせください。

#### 3-1.照会～操作方法～（1/3）

「でんさい」の利用者(企業)は、自身が保有している「でんさい」を開示請求(照会)することが可能です。  
300万円の債権を譲り受けた企業(現債権者)を例として、**開示請求**の一連の流れをご説明いたします。

##### 手順1 トップ画面の表示

トップ

債権情報照会 債権発生請求 債権譲渡請求 債権一括請求 融資申込 その他請求 管理業務

トップ SCCTOP1100

■ ログインアカウント情報  
株式会社でんさい建設  
東京太郎様  
tokyo-tarou@densaibank.co.jp

前回ご利用日時  
2018/08/10 11:00:00

「債権情報照会」リンクをクリックください。



トップ 債権情報照会 債権発生請求 債権譲渡請求 債権一括請求 融資申込 その他請求 管理業務

債権情報照会

開示メニュー SCCMNU1210

■ 開示メニュー

債権照会(開示) 関係する債権、および、その履歴情報を照会します。

一括予約照会結果一覧 一括予約照会(非同期)の結果を表示します。

「債権照会(開示)」ボタンをクリックください。

# 3. でんさいの照会

※実際の画面やご利用方法は、金融機関により差分がございます。詳細な操作方法に関しましては、取引金融機関にお問い合わせください。

## 3-1.照会～操作方法～ (2/3)

### 手順2 検索条件の入力

#### 債権照会(開示)条件入力

SCKDSC11101

① 照会条件の入力

⇒ ② 照会結果を確認

請求者情報、検索条件を入力後、「検索」ボタンを押してください。  
(必須)欄は必ず入力してください。

#### ■ 決済口座情報(請求者情報)

決済口座選択

金融機関 9999 でんさい銀行  
支店コード (必須) 004 (半角数字3桁)  
口座種別 (必須) ☐ 普通 ☒ 当座 ☐ 別段  
口座番号 (必須) 0000004 (半角数字7桁)

支店選択

全て表示

検索条件の初期値として、処理方式区分は「即時照会(同期)」、開示方式・単位は「債権情報(記録事項)の照会 請求者区分(立場)を条件に照会」が設定されております。その他の条件により検索したい場合には「全て表示」を押して検索条件を表示してご利用ください。

#### ■ 簡易検索条件

請求者区分(立場) 債権者  
開示方式・単位において「債権  
支払期日 処理方式区分において「一括  
合 必須

戻る

検索

「検索」ボタンをクリックください。

<補足>  
検索結果を、金額や支払期日順に  
並び替えることが可能です。

また、検索結果を印刷したり、  
データでダウンロードすることも可能です。

検索条件(決済口座・請求者区分)  
を入力ください。

<補足>

当該画面は簡易検索の画面です。  
「全て表示」ボタンから、詳細な検索条件を  
入力することも可能です。

### 手順3 照会結果の確認

#### 即時照会結果一覧

SCKDSC11103

① 照会条件の入力

⇒ ② 照会結果を確認

債権情報(記録事項)の照会を行いました。  
対象の検索結果を選択してください。

検索条件表示

検索条件を表示します。

開示結果印刷

記録番号一覧

1件中 1-1件を表示

並び順: 記録番号 降順 再表示

次ページ 10ページ次

10ページ前 前ページ

| 債権情報<br>(記録事項) | 記録番号                 | 債権者                                 | 債務者                            | 債権金額(円)   | 支払期日       |
|----------------|----------------------|-------------------------------------|--------------------------------|-----------|------------|
| 詳細             | 000000XYZ90000S00099 | カブシキガイシャデンサイショウ<br>デン<br>株式会社でんさい商店 | カブシキガイシャデンサイケンセツ<br>株式会社でんさい建設 | 3,000,000 | 2018/10/31 |

履歴情報(提供情報)の照会の場合は、記録番号のみ表示されます。

ダウンロード(csv形式)

照会結果をカンマ区切りのファイルでダウンロードできます。

ダウンロード(共通フォーマット形式)

照会結果を全銀規定の固定長形式でダウンロードできます。

戻る

開示結果印刷

該当債権の「詳細」ボタンを  
クリックください。

# 3. でんさいの照会

※実際の画面やご利用方法は、金融機関により差分がございます。詳細な操作方法に関しましては、取引金融機関にお問い合わせください。

## 3-1.照会～操作方法～（3/3）

### 手順4 債権内容の確認

|                                       |                      |
|---------------------------------------|----------------------|
| 債権詳細                                  | SCKDSC11104          |
| 印刷                                    |                      |
| 選択した債権情報の詳細は以下の通りです。                  |                      |
| 開示(記録事項の開示)情報                         |                      |
| 株式会社 全銀電子債権ネットワーク<br>事務受託者 株式会社でんさい銀行 |                      |
| ■ 最新債権情報                              |                      |
| 記録番号                                  | 000000XYZ90000S00089 |
| 発生日                                   | 2018/08/10           |
| 支払期日                                  | 2018/10/31           |
| 最終支払日                                 | -                    |
| 債権金額                                  | ¥3,000,000円          |
| 費用等                                   | ¥0円                  |
| 未決済金額                                 | ¥3,000,000円          |
| 譲渡記録回数                                | 1回                   |
| 分割記録回数                                | 0回                   |
| 保証記録回数                                | 1回                   |
| 強制執行等記録有無                             | 無                    |
| 信託記録有無                                | 無                    |
| 支払等記録有無                               | 無                    |
| 特別求償権有無                               | 無                    |
| 譲渡制限有無                                | 無                    |
| 債権状態区分                                | 存在                   |
| 支払不能事由                                | -                    |
| 支払不能事由詳細                              | -                    |
| 異議申立有無                                | 無                    |
| 請求者Ref.No.                            | -                    |

債権内容をご確認ください。

|              |                   |
|--------------|-------------------|
| ●債権者情報       |                   |
| 利用者属性        | 法人(金融機関を除く)       |
| 法人名／個人事業者名   | 株式会社でんさい商店        |
| 法人名／個人事業者名カナ | カブシキガイシャデンサイショテン  |
| 代表者名         | 譲受 太郎             |
| 住所           | 大阪府大阪市〇ー△         |
| 金融機関コード      | 9999              |
| 金融機関名        | でんさい銀行            |
| 金融機関名カナ      | デンサイギンコウ          |
| 支店コード        | 002               |
| 支店名          | 大阪支店              |
| 支店名カナ        | オオサカシテン           |
| 決済口座種別       | 当座                |
| 決済口座番号       | 0000004           |
| 決済口座名義       | カデンサイショウテン        |
| ●債務者情報       |                   |
| 利用者属性        | 法人(金融機関を除く)       |
| 法人名／個人事業者名   | 株式会社でんさい建設        |
| 法人名／個人事業者名カナ | カブシキガイシャデンサイケンセツ  |
| 代表者名         | 支払 太郎             |
| 住所           | 東京都中央区〇ー△         |
| 金融機関コード      | 9999              |
| 金融機関名        | でんさい銀行            |
| 金融機関名カナ      | デンサイギンコウ          |
| 支店コード        | 001               |
| 支店名          | 東京支店              |
| 支店名カナ        | トウキョウシテン          |
| 決済口座種別       | 当座                |
| 決済口座番号       | 0000001           |
| 決済口座名義       | カデンサイケンセツ         |
| ●保証人情報       |                   |
| 利用者属性        | 法人(金融機関を除く)       |
| 法人名／個人事業者名   | 株式会社でんさい工業        |
| 法人名／個人事業者名カナ | カブシキガイシャデンサイコウギョウ |
| 代表者名         | 債権 太郎             |
| 住所           | 愛知県名古屋市〇ー△        |
| 電子記録年月日      | 2018/08/10        |

以上で、「開示」は完了です。

# 支払編

## 4. でんさいの発生

### 4-1. 発生～基本説明～

以下の取引が行われた前提で、**でんさいの支払利用**について一連の流れをご説明いたします。

#### 取引内容（仮定）



商品の販売/サービスの提供



でんさいでの支払い

##### <支払企業(債務者)>

【企業名】 (株)でんさい建設  
【利用者番号】 9999AB001  
【金融機関】 9999 でんさい銀行  
【支店】 001 東京支店  
【預金種別】 当座  
【口座番号】 0000001

【金額】 700万円  
【振出日】 2018/08/10  
【支払期日】 2018/10/31

##### <受取企業(債権者)>

【企業名】 (株)でんさい工業  
【利用者番号】 9999AB003  
【金融機関】 9999 でんさい銀行  
【支店】 003 名古屋支店  
【預金種別】 当座  
【口座番号】 0000003

上記取引における、**支払企業**の利用イメージを次項より記載いたします。

# 4. でんさいの発生

## 4-2. 発生～操作方法～（1/8）

① 支払情報の入力  
＜担当者による操作＞

② 承認  
＜承認者による操作＞

③ 期日の引き落とし確認  
＜自動で引き落とし＞

### 手順1 トップ画面の表示

[トップ](#)
[債権情報照会](#)
[債権発生請求](#)
[債権譲渡請求](#)
[債権一括請求](#)
[融資申込](#)
[その他請求](#)
[管理業務](#)

トップ

SCCTOP11100

ログインアカウント情報

株式会社でんさい建設  
東京太郎 様  
tokyo-tarou@densaibank.co.jp

前回ご利用日時

2018/08/10 11:00:00

通知情報一覧

| 詳細                 | 重要度 | ご案内日時<br>(通知管理番号)                         | 【通知の種類】<br>タイトル                  |
|--------------------|-----|---|----------------------------------|
| <a href="#">詳細</a> |     | 2018/08/10 9:35<br>(T9999201808100000001) | 【発生記録(債務者請求)】<br>発生記録(債務者請求方式)通知 |

通知情報一覧

未承諾分の取引状況

未承諾の取引は合計0件です。  
☐ 承諾仮登録待ち取引件数 - 0件 (期限間近 - 0件)  
直近14日間の承諾仮登録待ちの期限切れ・無効※ - 0件 (未承諾に含まず)  
☐ 承諾差戻し取引件数 - 0件 (期限間近 - 0件、期限切れ - 0件)  
☐ 承諾承認待ち取引件数 - 0件 (期限間近 - 0件、期限切れ - 0件)

未完了取引

現在の未完了取引は合計3件です。  
☐ 承諾仮登録待ち取引件数 - 0件 (期限間近 - 0件)  
直近14日間の承諾仮登録待ちの期限切れ・無効※ - 0件 (未完了に含まず)  
☐ 差戻し取引件数 - 0件 (期限間近 - 0件、期限切れ - 0件)  
☒ 承認待ち取引件数 - 3件 (期限間近 - 0件、期限切れ - 0件)

承諾待ち一覧

差戻し中一覧

承認待ち一覧

承認未承認状況一覧

申請(仮登録)済みのお取引の、処理状況を確認できます。  

承認未承認状況一覧

でんさいサービスのトップ画面から、「**債権発生請求**」リンクを、クリックください。

# 4. でんさいの発生

## 4-2. 発生～操作方法～ (2/8)

① 支払情報の入力  
＜担当者による操作＞

② 承認  
＜承認者による操作＞

③ 期日の引き落とし確認  
＜自動で引き落とし＞

### 手順2 請求方法のご選択

|  |        |        |        |        |      |       |      |
|--|--------|--------|--------|--------|------|-------|------|
| トップ                                      | 債権情報照会 | 債権発生請求 | 債権譲渡請求 | 債権一括請求 | 融資申込 | その他請求 | 管理業務 |
| 債務者請求                                    |        |        |        |        |      |       |      |
| 債権発生請求メニュー <span>SCCMNU12200</span>      |        |        |        |        |      |       |      |
| ■ 債権発生請求メニュー                             |        |        |        |        |      |       |      |
| <div>債務者請求 発生記録(債務者請求)の登録/取消を行います。</div> |        |        |        |        |      |       |      |

「債務者請求」ボタンをクリックください。



|   |        |        |        |        |      |       |      |
|---|--------|--------|--------|--------|------|-------|------|
| トップ   | 債権情報照会 | 債権発生請求 | 債権譲渡請求 | 債権一括請求 | 融資申込 | その他請求 | 管理業務 |
| 債務者請求   |        |        |        |        |      |       |      |
| 発生記録(債務者請求)メニュー <span>SCCMNU12201</span>  |        |        |        |        |      |       |      |
| ■ 発生記録メニュー  |        |        |        |        |      |       |      |
| <div>登録 債務者として債権を発生させます。</div> <div>取消 債務者として予約中の発生記録請求の予約取消を行います。または、債務者から受け取った発生記録を取消します。<br/>(発生日を含む5営業日以内、かつ、支払期日の3営業日前まで。)</div> |        |        |        |        |      |       |      |

「登録」ボタンをクリックください。



# 4. でんさいの発生

## 4-2. 発生～操作方法～（3/8）

① 支払情報の入力  
＜担当者による操作＞

② 承認  
＜承認者による操作＞

③ 期日の引き落とし確認  
＜自動で引き落とし＞

### 手順3 支払口座の選択

[トップ](#)
[債権情報照会](#)
[債権発生請求](#)
[債権譲渡請求](#)
[債権一括請求](#)
[融資申込](#)
[その他請求](#)
[管理業務](#)

[債務者請求](#)
[債権者請求](#)

発生記録(債務者)請求仮登録 SCKACR11101

① 仮登録内容を入力

⇒

② 仮登録内容を確認

⇒

③ 仮登録完了

仮登録する内容を入力し、「仮登録の確認へ」ボタンを押してください。  
振出日(電子記録年月日)が当日の場合、15時までに承認する必要があります。  
(必須)欄は必ず入力してください。

■ 決済口座情報(請求者情報)

決済口座選択

|              |   |
|--------------|---|
| 支店コード (必須) ① | <input type="text" value="001"/> (半角数字3桁)   |
| 口座種別 (必須) ②  | <input type="radio"/> 普通 <input checked="" type="radio"/> 当座 <input type="radio"/> 別段 |
| 口座番号 (必須) ③  | <input type="text" value="0000001"/> (半角数字7桁)   |
| 請求者Ref.No.   | <input type="text"/> (半角英数字40文字以内)  |

「請求者Ref.No.」はお客様とお取引先とで請求を管理するためのフリー入力欄です。注文書や請求書の番号を入力できます。

支払口座を選択ください。

①～③まで自動で入力されます。

【補足】「決済口座選択」ボタンのクリック時の表示画面の抜粋

| 詳細                 | 選択                 | 金融機関           | 支店          | 口座種別<br>口座番号  | 口座名義      |
|--------------------|--------------------|----------------|-------------|---------------|-----------|
| <a href="#">詳細</a> | <a href="#">選択</a> | 9999<br>でんさい銀行 | 001<br>東京支店 | 当座<br>0000001 | カデンスイケンセツ |

次頁に続く

# 4. でんさいの発生

※実際の画面やご利用方法は、金融機関により差分がございます。詳細な操作方法に関しましては、取引金融機関にお問い合わせください。

## 4-2. 発生～操作方法～ (4/8)

① 支払情報の入力  
＜担当者による操作＞

② 承認  
＜承認者による操作＞

③ 期日の引き落とし確認  
＜自動で引き落とし＞

### 手順4 債権情報の設定

#### ■ 発生記録情報

##### ● 基本情報

請求者区分 債務者

債権金額(円) (必須) 7,000,000 (半角数字10桁以内)

支払期日 (必須) 2018/10/31 (YYYY/MM/DD)  
振出日(電子記録年月日)の2営業日後の翌日から振出日(電子記録年月日)の10年先まで指定可能。  
ただし、振出日(電子記録年月日)が非営業日の場合は振出日(電子記録年月日)の3営業日後の翌日から。

振出日(電子記録年月日) (必須) 2018/08/10 (YYYY/MM/DD)

譲渡制限有無 (必須) ☒ 無 ☐ 有

##### ● 債権者情報(請求先情報)

取引先選択

☒ 直接入力

「取引先選択」ボタンから、事前に存在確認を済ませた取引先情報を入力できます。

利用者番号 9999AB003

金融機関コード (必須) 9999 (半角数字4桁)

支店コード (必須) 003 (半角数字3桁)

口座種別 (必須) ☐ 普通 ☒ 当座 ☐ 別段

口座番号 (必須) 0000003 (半角数字7桁)

取引先登録名 (株)でんさい工業 (全角60文字以内)  
「直接入力」を選択している場合は、「取引先登録名」を入力する必要があります。

「譲渡制限有無」が「有」の場合、債権の譲渡先が金融機関に限定されます。

#### ■ 申請情報

担当者 東京太郎

コメント ○○を仮登録します。

(250文字以内)

戻る

仮登録の確認へ

債権金額、支払期日、  
振出日 を記入ください。

債権者情報(支払先情報)を  
記入ください。

＜補足＞  
定期的に支払う取引先は、事前に取引先登録  
を実施しておく、「取引先選択」から選択でき  
ようになるため、入力の手間が省けます。

「仮登録の確認へ」ボタンを  
クリックください。

# 4. でんさいの発生

## 4-2. 発生～操作方法～（5/8）

① 支払情報の入力  
＜担当者による操作＞

② 承認  
＜承認者による操作＞

③ 期日の引き落とし確認  
＜自動で引き落とし＞

### 手順5 債権情報の確認

発生記録(債務者)請求仮登録確認

SCKACR11102

① 仮登録内容を入力

⇒

② 仮登録内容を確認

⇒

③ 仮登録完了

以下の内容で発生記録(債務者)請求の仮登録を行います。  
内容をご確認後、「内容を確認しました」欄をチェックし、「仮登録の実行」ボタンを押してください。

#### ■ 決済口座情報(請求者情報)

|            |  |
|------------|--|
| 利用者番号      | 9999AB001                                |
| 法人名/個人事業者名 | 株式会社でんさい建設                               |
| 口座         | 9999 でんさい銀行 001 東京支店 当座 0000001 カデンサイケネツ |
| 請求者Ref.No. |  |

#### ■ 発生記録情報

##### ● 基本情報

|              |            |
|--------------|------------|
| 請求者区分        | 債務者        |
| 債権金額(円)      | 7,000,000  |
| 支払期日         | 2018/10/31 |
| 振出日(電子記録年月日) | 2018/08/10 |
| 譲渡制限有無       | 無          |

##### ● 債権者情報(請求先情報)

|              |   |
|--------------|---|
| 利用者番号        | 9999AB003                                     |
| 法人名/個人事業者名   | 株式会社でんさい工業                                    |
| 口座<br>取引先登録名 | 9999 でんさい銀行 003 名古屋支店 当座 0000003<br>(株)でんさい工業 |

#### ■ 申請情報

|      |            |
|------|------------|
| 担当者  | 東京太郎       |
| コメント | 〇〇を仮登録します。 |

内容をご確認後、「内容を確認しました」欄をチェックし、「仮登録の実行」ボタンを押してください。

☒ 内容を確認しました

「仮登録の実行」ボタンをクリック  
ください。

債権情報（支払口座、取引先情報、  
債権金額、期日等）をご確認ください  
。

以上で、担当者による  
「支払情報の入力」は完了です。  
承認待ち状態となります。

# 4. でんさいの発生

※実際の画面やご利用方法は、金融機関により差分がございます。詳細な操作方法に関しましては、取引金融機関にお問い合わせください。

## 4-2. 発生～操作方法～ (6/8)

①支払情報の入力  
＜担当者による操作＞

②承認  
＜承認者による操作＞

③期日の引き落とし確認  
＜自動で引き落とし＞

### 手順1 承認依頼の受領



支払企業  
(承認者)

②Web画面にログイン

①承認依頼メールの  
受信

株式会社 でんさい建設様

発生記録の承認依頼の連絡です。

通知管理番号：T999920180～

取引名：発生記録請求

受付日時：2018年8月10日

でんさい銀行 お客様相談室

TEL：987-654-3210

トップ

債権情報照会

債権発生請求

債権譲渡請求

債権一括請求

融資申込

その他請求

管理業務

トップSCCTOP11100

■ ログインアカウント 情報

株式会社でんさい建設  
東京太郎 様  
tokyo-tarou@densaibank.co.jp

前回ご利用日時  
2018/08/10 11:00:00

■ 通知情報一覧

| 詳細 | 重要度 | ご案内日時<br>(通知管理番号)                         | 【通知の種類】<br>タイトル                  |
|----|-----|---|----------------------------------|
| 詳細 |     | 2018/08/10 9:35<br>(T9999201808100000001) | [発生記録(債務者請求)]<br>発生記録(債務者請求方式)通知 |

通知情報一覧

■ 未承諾分の取引状況

未承諾の取引は合計0件です。

- ☐ 承諾仮登録待ち取引件数 - 0件 (期限間近 - 0件)  
直近14日間の承諾仮登録待ちの期限切れ・無効※ - 0件 (未承諾に含まず)
- ☐ 承諾差戻し取引件数 - 0件 (期限間近 - 0件、期限切れ - 0件)
- ☐ 承諾承認待ち取引件数 - 0件 (期限間近 - 0件、期限切れ - 0件)

■ 未完了取引

現在の未完了取引は合計3件です。

- ☐ 承諾仮登録待ち取引件数 - 0件 (期限間近 - 0件)  
直近14日間の承諾仮登録待ちの期限切れ・無効※ - 0件 (未完了に含まず)
- ☐ 差戻し取引件数 - 0件 (期限間近 - 0件、期限切れ - 0件)
- ☐ 承認待ち取引件数 - 3件 (期限間近 - 0件、期限切れ - 0件)

※直近14日間で、みなし否認等により、期限切れもしくは無効になった承諾仮登録待ちの件数です。  
なお、期限切れ・無効となった承諾仮登録待ちは、承認待ち一覧より自動で削除されます。

■ 承認未承認状況一覧

申請(仮登録)済みのお取引の、処理状況を確認できます。

承認待ち一覧

差戻し中一覧

承認待ち一覧

承認未承認状況一覧

「承認待ち一覧」ボタンを  
クリックください。

# 4. でんさいの発生

※実際の画面やご利用方法は、金融機関により差分がございます。詳細な操作方法に関しましては、取引金融機関にお問い合わせください。

## 4-2. 発生～操作方法～ (7/8)

①支払情報の入力  
＜担当者による操作＞

②承認  
＜承認者による操作＞

③期日の引き落とし確認  
＜自動で引き落とし＞

### 手順2 承認内容の確認

承認待ち一覧 SCCTOP11104

① 対象の承認待ちを選択 ⇒ ② 承認／差戻しを選択 ⇒ ③ 承認／差戻し完了

対象の承認待ちを選択してください。  
検索条件を指定する場合は「検索条件表示」ボタンを押してください。

検索条件表示 検索条件を表示します。

承認待ち一覧

並び順: 承認期限 ▼ 昇順 ▼ 再表示

2件中 1-2件を表示

10ページ前 前ページ 次ページ 10ページ次

| 承認／差戻し    | 承認期限       | 請求番号                | 請求種別            | 口座情報                 | 依頼日        | 担当者  | 承認状況 | まとめ操作 |
|-----------|------------|---------------------|-----------------|----------------------|------------|------|------|-------|
| <b>選択</b> | 2018/08/10 | S999920180810000001 | 発生記録(債務者請求方式)請求 | 001 東京支店 当座 00000001 | 2018/08/10 | 東京太郎 |      | 対象外   |

戻る 表示内容をまとめて操作

該当の債権の「選択」ボタンをクリックください。

債権内容をご確認ください。

承認パスワードを入力の上、  
「承認の実行」ボタンをクリックください。

発生記録(債務者)請求承認待ち SCKACR11201

① 対象の承認待ちを選択 ⇒ ② 承認／差戻しを選択 ⇒ ③ 承認／差戻し完了

承認待ち内容は以下の通りです。  
承認を行う場合、「承認の実行」ボタンを押してください。  
差戻しを行う場合、「差戻しの実行」ボタンを押してください。  
(必須) 欄は必ず入力してください。

全て表示 表示内容を切り替えます。

■ 受付情報

請求番号 S9999201808010000001

■ 決済口座情報(請求者情報)

利用者番号 9999AB001  
法人名／個人事業者名 株式会社でんさい建設  
口座 9999 でんさい銀行 001 東京支店 当座 0000001 カデンスイケンセツ  
請求者Ref.No.

■ 発生記録情報

● 基本情報

|              |            |
|--------------|------------|
| 請求者区分        | 債務者        |
| 債権金額(円)      | 7,000,000  |
| 支払期日         | 2018/10/31 |
| 振出日(電子記録年月日) | 2018/08/10 |
| 譲渡制限有無       | 無          |

● 債権者情報(請求先情報)

承認の実行後、完了画面でお取引先の情報を再度ご確認ください。(社名変更等により、現在表示されている内容と異なる場合があります。)

|            |                                     |
|------------|-------------------------------------|
| 利用者番号      | 9999AB003                           |
| 法人名／個人事業者名 | 株式会社でんさい工業                          |
| 口座         | 999999 でんさい銀行 003 名古屋支店 当座 00000003 |
| 取引先登録名     | (株)でんさい工業                           |

■ 申請情報

担当者 東京太郎  
コメント ○○を仮登録します。

■ 承認／差戻し情報

承認者 東京二郎  
承認パスワード(必須)  
※承認時のみ入力 ●●●●●●●● ソフトウェアキーボードを開く  
コメント (250文字以内)

戻る 承認の実行 差戻しの実行 印刷

以上で、承認者による  
「承認」は完了です。

## 4. でんさいの発生

### 4-2. 発生～操作方法～ (8/8)

①支払情報の入力  
＜担当者による操作＞

②承認  
＜承認者による操作＞

③期日の引き落とし確認  
＜自動で引き落とし＞

期日に自動的に債権金額が引き落とされます。

インターネットバンキングや通帳記帳により、出金内容をご確認ください。



支払企業

#### ■ インターネットバンキング

##### ◎ 照会結果

※土日祝日に照会した場合は、前営業日の21:00までの入出金明細および残高となっております。現在の残高を確認したい場合は残高照会をご利用ください。

| 番号      | 勘定日<br>(起算日)  | 出金金額(円)    | 入金金額(円)     | 取引区分 | 金融機関名<br>支店名 | 摘要 |
|---------|---------------|------------|-------------|------|--------------|----|
| 001     | 2018年 10月 31日 | 7,000,000  |             | 出金   |              |    |
| 入出金合計件数 |               | 1件         |             |      |              |    |
| 入出金合計金額 |               | 7,000,000円 |             |      |              |    |
| 残高金額    |               |            | 10,000,000円 |      |              |    |

#### ■ 通帳



以上が、**支払企業**によるでんさい支払操作の一連の流れとなります。

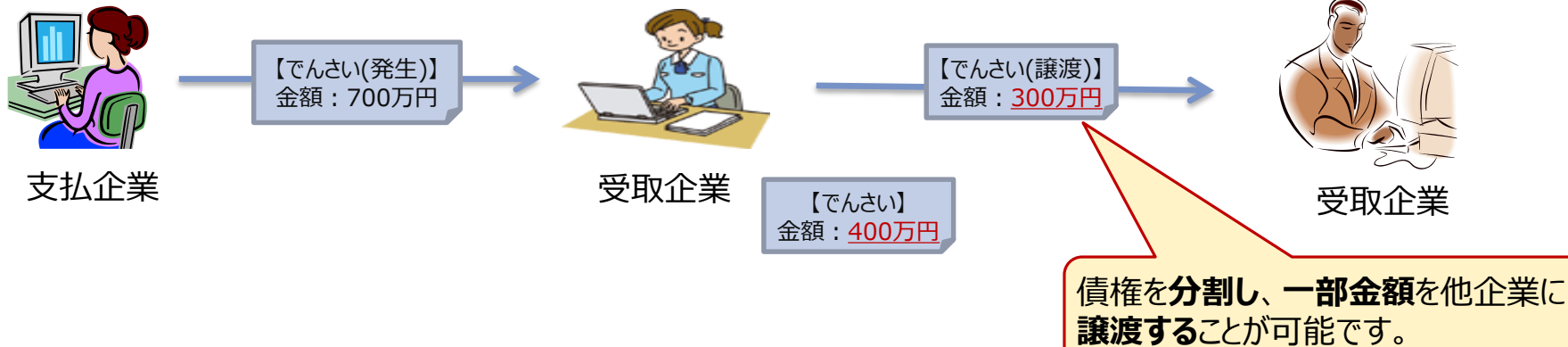
# 讓渡編

## 5. でんさいの譲渡

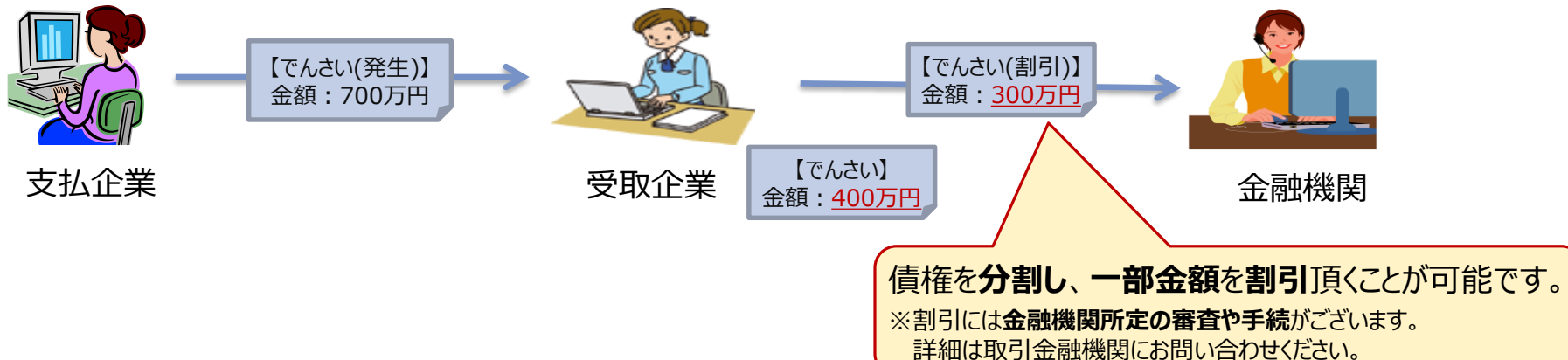
### 5-1. 譲渡～基本説明～

手形と同様に、受け取った「でんさい」を他企業へ譲渡したり、金融機関において割り引いたりすることが可能です。また、全額ではなく、**一部金額のみを分割して譲渡・割引頂くことも可能です。**

#### 分割譲渡の流れ



#### (参考)一部割引の流れ





# 5. でんさいの譲渡

※実際の画面やご利用方法は、金融機関により差分がございます。詳細な操作方法に関しましては、取引金融機関にお問い合わせください。

## 5-2. 譲渡～操作方法～（1/6）

①対象債権の検索  
＜担当者による操作＞

②譲渡情報の入力  
＜担当者による操作＞

③承認  
＜承認者による操作＞

**分割譲渡**について、利用イメージを以下に記載し、一連の流れをご説明いたします。

### 手順1 トップ画面の表示

|     |        |        |        |        |      |       |      |
|-----|--------|--------|--------|--------|------|-------|------|
| トップ | 債権情報照会 | 債権発生請求 | 債権譲渡請求 | 債権一括請求 | 融資申込 | その他請求 | 管理業務 |
|-----|--------|--------|--------|--------|------|-------|------|

トップ SCCTOP11100

■ ログインアカウント情報  
株式会社でんさい建設  
東京太郎 様  
tokyo-tarou@densaibank.co.jp

前回ご利用日時  
2018/08/10 11:00:00

「債権譲渡請求」リンクをクリックください。

↓

|     |        |        |        |        |      |       |      |
|-----|--------|--------|--------|--------|------|-------|------|
| トップ | 債権情報照会 | 債権発生請求 | 債権譲渡請求 | 債権一括請求 | 融資申込 | その他請求 | 管理業務 |
|-----|--------|--------|--------|--------|------|-------|------|

債権譲渡請求

譲渡記録メニュー SCCMNU12301

■ 譲渡記録メニュー

|    |   |
|----|---|
| 登録 | 保有する債権の譲渡／分割を行います。  |
| 取消 | 予約中の譲渡／分割記録請求の予約取消を行います。または、譲り受けた債権の譲渡取消を行います。（譲渡日を含む5営業日以内、かつ、支払期日の3営業日前まで。） |

「登録」ボタンをクリックください。

# 5. でんさいの譲渡

※実際の画面やご利用方法は、金融機関により差分がございます。詳細な操作方法に関しましては、取引金融機関にお問い合わせください。

## 5-2. 譲渡～操作方法～（2/6）

### ①対象債権の検索 ＜担当者による操作＞

### ②譲渡情報の入力 ＜担当者による操作＞

### ③承認 ＜承認者による操作＞

#### 手順2 譲渡対象債権の検索

##### 譲渡記録請求対象債権検索

SCKASG11101

① 対象の債権を選択 ⇒ ② 仮登録内容を入力 ⇒ ③ 仮登録内容を確認 ⇒ ④ 仮登録完了

決済口座情報（請求者情報）、検索条件を入力後、「検索」ボタンを押してください。

対象の債権を選択してください。

検索条件非表示 検索条件を表示します。

（必須）欄は必ず入力してください。

##### ■ 決済口座情報（請求者情報）

###### 決済口座選択

支店コード（必須） 003 （半角数字3桁） 支店選択  
口座種別（必須） ☐ 普通 ☒ 当座 ☐ 別段  
口座番号（必須） 0000003 （半角数字7桁）

##### ■ 検索条件

検索方法選択（必須） ☐ 記録番号による検索 ☒ 詳細条件による検索

##### ■ 記録番号検索条件（記録番号で検索する場合、指定する）

記録番号 （半角英数字20文字）

##### ■ 詳細検索条件（金額、期日等で検索する場合、指定する）

債権金額（円） ～ （半角数字10桁以内）  
支払期日 ～ （YYYY/MM/DD）  
信託記録有無 ☐ 無 ☐ 有 ☒ 指定しない

##### ● 債務者情報（相手方情報）

###### 取引先選択

金融機関コード （半角数字4桁） 金融機関選択  
支店コード （半角数字3桁）  
口座種別 ☐ 普通 ☒ 当座 ☐ 別段 ☐ 指定しない  
口座番号 （半角数字7桁）

検索

検索条件を入力いただき、「検索」ボタンをクリックください。

#### ＜補足＞

検索方法を「詳細条件による検索」に設定し、詳細検索条件を何も入力せず「検索」ボタンをクリックすると、譲渡可能な債権全てが一覧に表示されます。

該当の債権の「選択」ボタンをクリックください。

##### 譲渡記録対象債権一覧

並び順: 記録番号 ▾ 降順 ▾ 再表示

1件中 1-1件を表示

10ページ前

前ページ

1

次ページ

10ページ次

| 詳細 | 選択 | 記録番号                 | 債権者                             | 債務者                            | 債権金額(円)   | 支払期日       |
|----|----|----------------------|---------------------------------|--------------------------------|-----------|------------|
| 詳細 | 選択 | 000000XYZ90000S00047 | カブシキガイシャデンサイコウギョウ<br>株式会社でんさい工業 | カブシキガイシャデンサイケンセツ<br>株式会社でんさい建設 | 7,000,000 | 2018/10/31 |

債権金額は、予約済の譲渡金額が控除されておりませんので、ご注意ください。

他のユーザにより請求が行われている債権については、譲渡記録請求ができないため、選択できません。

# 5. でんさいの譲渡

※実際の画面やご利用方法は、金融機関により差分がございます。詳細な操作方法に関しましては、取引金融機関にお問い合わせください。

## 5-2. 譲渡～操作方法～ (3/6)

①対象債権の検索  
＜担当者による操作＞

②譲渡情報の入力  
＜担当者による操作＞

③承認  
＜承認者による操作＞

### 手順3 譲渡情報の入力

#### 譲渡記録請求仮登録

SCKASG11103

① 対象の債権を選択 ⇒ ② 仮登録内容を入力 ⇒ ③ 仮登録内容を確認 ⇒ ④ 仮登録完了

仮登録する内容を入力し、「仮登録の確認へ」ボタンを押してください。  
譲渡日(電子記録年月日)が当日の場合、15時までに承認する必要があります。  
(必須)欄は必ず入力してください。

全て表示 表示内容を切り替えます。

#### ■ 決済口座情報(請求者情報)

|            |   |
|------------|---|
| 利用者番号      | 9999AB003                                   |
| 法人名/個人事業者名 | 株式会社でんさい工業                                  |
| 口座         | 9999 でんさい銀行 003 名古屋支店 当座 0000003 カテンサイコウギョウ |
| 請求者Ref.No. | (半角英数字)                                     |

#### ■ 債権情報

債権金額は、予約済の譲渡金額が控除されておりませんので、ご注意ください。

##### ● 基本情報

|         |                      |
|---------|----------------------|
| 記録番号    | 000000XYZ90000S00047 |
| 債権金額(円) | 7,000,000            |
| 譲渡制限有無  | 無                    |
| 異議中立    | 無                    |

##### ● 債務者情報

|            |   |
|------------|---|
| 法人名/個人事業者名 | 株式会社でんさい建設                                |
| 口座         | 9999 でんさい銀行 001 東京支店 当座 0000001 カテンサイケンセツ |

#### ■ 譲渡記録情報

##### ● 基本情報

|                      |  |
|----------------------|--|
| 譲渡日(電子記録年月日)<br>(必須) | 2018/09/05 (YYYY/MM/DD) 本日から1ヶ月先まで指定可能                           |
| 譲渡種別(必須)             | <input type="radio"/> 全額譲渡 <input checked="" type="radio"/> 一部譲渡 |
| 譲渡指定金額(円)            | 3,000,000 (半角数字10桁以内)  |
| 保証記録有無               | 変更 有   |

##### ● 譲受人情報(請求先情報)

取引先選択 ☒ 直接入力  
「取引先選択」ボタンから、事前に存在確認を済ませた取引先情報を入力できます。

|             |   |
|-------------|---|
| 利用者番号       | 9999AB004   |
| 金融機関コード(必須) | 9999 (半角数字4桁)   |
| 支店コード(必須)   | 002 (半角数字3桁)  |
| 口座種別(必須)    | <input type="radio"/> 普通 <input checked="" type="radio"/> 当座 <input type="radio"/> 別段 |
| 口座番号(必須)    | 0000004 (半角数字7桁)  |
| 取引先登録名      | (株)でんさい商店 (全角60文字以内)  |

#### ■ 申請情報

|      |            |
|------|------------|
| 担当者  | 東京太郎       |
| コメント | 〇〇を仮登録します。 |

戻る

仮登録の確認へ

基本情報(譲渡日、譲渡金額)、  
譲受人情報を入力ください。

譲渡したい債権であることをご確認ください。

「仮登録の確認へ」をクリックください。

# 5. でんさいの譲渡

※実際の画面やご利用方法は、金融機関により差分がございます。詳細な操作方法に関しましては、取引金融機関にお問い合わせください。

## 5-2. 譲渡～操作方法～（4/6）

①対象債権の検索  
＜担当者による操作＞

②譲渡情報の入力  
＜担当者による操作＞

③承認  
＜承認者による操作＞

### 手順4 譲渡情報の確認

譲渡記録請求仮登録確認 SOKASG11104

① 対象の債権を選択 ⇒ ② 仮登録内容を入力 ⇒ ③ 仮登録内容を確認 ⇒ ④ 仮登録完了

以下の内容で譲渡記録請求の仮登録を行います。  
内容をご確認後、「内容を確認しました」欄をチェックし、「仮登録の実行」ボタンを押してください。

全て表示 表示内容を切り替えます。

#### ■ 決済口座情報（請求者情報）

|            |   |
|------------|---|
| 利用者番号      | 9999AB003                                   |
| 法人名／個人事業者名 | 株式会社でんさい工業                                  |
| 口座         | 9999 でんさい銀行 003 名古屋支店 当座 0000003 カデンサイコウギョウ |
| 請求者Ref.No. |   |

#### ■ 債権情報

債権金額は、予約済の譲渡金額が控除されておりませんので、ご注意ください。

|         |                      |
|---------|----------------------|
| ● 基本情報  |                      |
| 記録番号    | 000000XYZ90000S00047 |
| 債権金額(円) | 7,000,000            |
| 譲渡制限有無  | 無                    |
| 異議申立    | 無                    |

#### ● 債務者情報

|            |   |
|------------|---|
| 法人名／個人事業者名 | 株式会社でんさい建設                                |
| 口座         | 9999 でんさい銀行 001 東京支店 当座 0000001 カデンサイケンセツ |

#### ■ 譲渡記録情報

##### ● 基本情報

|                  |            |
|------------------|------------|
| 譲渡日<br>(電子記録年月日) | 2018/09/05 |
| 譲渡種別             | 一部譲渡       |
| 譲渡指定金額(円)        | 3,000,000  |
| 保証記録有無           | 有          |

基本情報(譲渡日、譲渡金額)、  
譲受人情報に誤りがないことを  
ご確認ください。

##### ● 譲受人情報（請求先情報）

|            |                                 |
|------------|---------------------------------|
| 利用者番号      | 9999AB004                       |
| 法人名／個人事業者名 | 株式会社でんさい商店                      |
| 口座         | 9999 でんさい銀行 002 大阪支店 当座 0000004 |
| 取引先登録名     | (株)でんさい商店                       |

#### ■ 申請情報

|      |            |
|------|------------|
| 担当者  | 東京太郎       |
| コメント | 〇〇を仮登録します。 |

「仮登録の実行」をクリックください。

内容をご確認後、「内容を確認しました」欄をチェックし、「仮登録の実行」ボタンを押してください。

☒ 内容を確認しました

戻る

仮登録の実行

以上で、担当者による「対象債権の検索」、  
「譲渡情報の入力」は完了です。  
承認待ち状態となります。

# 5. でんさいの譲渡

※実際の画面やご利用方法は、金融機関により差分がございます。詳細な操作方法に関しましては、取引金融機関にお問い合わせください。

## 5-2. 譲渡～操作方法～ (5/6)

①対象債権の検索  
＜担当者による操作＞

②譲渡情報の入力  
＜担当者による操作＞

③承認  
＜承認者による操作＞

### 手順1 承認依頼の受領



②Web画面にログイン

①承認依頼メールの  
受信

株式会社 でんさい工業様

譲渡記録の承認依頼の連絡です。

通知管理番号：T999920180～

取引名：譲渡記録請求

受付日時：2018年8月10日

でんさい銀行 お客様相談室

TEL：987-654-3210

トップ

債権情報照会

債権発生請求

債権譲渡請求

債権一括請求

融資申込

その他請求

管理業務

トップSCCTOP11100

■ ログインアカウント情報

株式会社でんさい建設  
東京太郎 様  
tokyo-tarou@densaibank.co.jp

前回ご利用日時  
2018/08/10 11:00:00

■ 通知情報一覧

| 詳細 | 重要度 | ご案内日時<br>(通知管理番号)                         | [通知の種類]<br>タイトル                  |
|----|-----|---|----------------------------------|
| 詳細 |     | 2018/08/10 9:35<br>(T9999201808100000001) | [発生記録(債務者請求)]<br>発生記録(債務者請求方式)通知 |

通知情報一覧

■ 未承諾分の取引状況

未承諾の取引は合計0件です。

- ☐ 承諾仮登録待ち取引件数 - 0件 (期限間近 - 0件)  
直近14日間の承諾仮登録待ちの期限切れ・無効※ - 0件 (未承諾に含まず)
- ☐ 承諾差戻し取引件数 - 0件 (期限間近 - 0件、期限切れ - 0件)
- ☐ 承諾承認待ち取引件数 - 0件 (期限間近 - 0件、期限切れ - 0件)

■ 未完了取引

現在の未完了取引は合計3件です。

- ☐ 承諾仮登録待ち取引件数 - 0件 (期限間近 - 0件)  
直近14日間の承諾仮登録待ちの期限切れ・無効※ - 0件 (未完了に含まず)
- ☐ 差戻し取引件数 - 0件 (期限間近 - 0件、期限切れ - 0件)
- ☐ 承認待ち取引件数 - 3件 (期限間近 - 0件、期限切れ - 0件)

※直近14日間で、みなし否認等により、期限切れもしくは無効になった承諾仮登録待ちの件数です。  
なお、期限切れ・無効となった承諾仮登録待ちは、承認待ち一覧より自動で削除されます。

■ 承認未承認状況一覧

申請(仮登録)済みのお取引の、処理状況を確認できます。

承認待ち一覧

差戻し中一覧

承認待ち一覧

承認未承認状況一覧

「承認待ち一覧」ボタンをクリックください。

# 5. でんさいの譲渡

※実際の画面やご利用方法は、金融機関により差分がございます。詳細な操作方法に関しましては、取引金融機関にお問い合わせください。

## 5-2. 譲渡～操作方法～（6/6）

①対象債権の検索  
＜担当者による操作＞

②譲渡情報の入力  
＜担当者による操作＞

③承認  
＜承認者による操作＞

### 手順2 承認内容の確認

承認待ち一覧 SCKTOP11104

① 対象の承認待ちを選択 ⇒ ② 承認／差戻しを選択 ⇒ ③ 承認／差戻し完了

対象の承認待ちを選択してください。  
検索条件を指定する場合は「検索条件表示」ボタンを押してください。

検索条件表示 検索条件を表示します。

承認待ち一覧

並び順: 承認期限 ▾ 昇順 ▾ 再表示

2件中 1-2件を表示

10ページ前 前ページ 1 次ページ 10ページ次

| 承認／差戻し                            | 承認期限       | 請求番号                 | 請求種別            | 口座情報                  | 依頼日        | 担当者  | 承認状況 | まとめ操作 |
|-----------------------------------|------------|----------------------|-----------------|-----------------------|------------|------|------|-------|
| <input type="button" value="選択"/> | 2018/08/10 | S9999201808100000001 | 発生記録(債務者請求方式)請求 | 001 東京支店 当座 00000001  | 2018/08/10 | 東京太郎 |      | 対象外   |
| <input type="button" value="選択"/> | 2018/08/10 | S9999201808100000002 | 譲渡記録請求          | 003 名古屋支店 当座 00000003 | 2018/08/10 | 東京太郎 |      | 対象外   |
| <input type="button" value="選択"/> | 2018/08/10 | S9999201808100000003 | 発生記録(債務者請求方式)請求 | 001 東京支店 当座 00000001  | 2018/08/10 | 東京太郎 |      | 可     |

戻る 表示内容

該当の債権の「選択」ボタンをクリックください。

債権内容に間違いがないことをご確認ください。

承認パスワードを入力の上、「承認の実行」ボタンをクリックください。

譲渡記録請求承認待ち SCKASG11201

① 対象の承認待ちを選択 ⇒ ② 承認／差戻しを選択 ⇒ ③ 承認／差戻し完了

承認待ち内容は以下の通りです。  
承認を行う場合、「承認の実行」ボタンを押してください。  
差戻しを行う場合、「差戻しの実行」ボタンを押してください。

仮登録時に開示請求した ■ 債権情報の開示請求日時を確認してください。  
(必須) 欄は必ず入力してください。

全て表示 表示内容を切り替えます。

■ 受付情報

請求番号 S9999201808100000002

■ 決済口座情報(請求者情報)

利用者番号 9999AB003

法人名／個人事業者名 株式会社でんさい工業

口座

■ 譲渡記録情報

● 基本情報

|              |            |
|--------------|------------|
| 譲渡日(電子記録年月日) | 2018/08/05 |
| 譲渡種別         | 一部譲渡       |
| 譲渡指定金額(円)    | 3,000,000  |
| 保証記録有無       | 有          |

● 譲受人情報(請求先情報)

承認の実行後、完了画面でお取引先の情報を再度ご確認ください。(社名変更等により、現在表示されている内容と異なる場合があります。)

|            |                                  |
|------------|----------------------------------|
| 利用者番号      | 9999AB004                        |
| 法人名／個人事業者名 | 株式会社でんさい商店                       |
| 口座         | 9999 でんさい銀行 002 大阪支店 当座 00000004 |
| 取引先登録名     | (株)でんさい商店                        |

■ 申請情報

担当者 東京太郎

コメント 譲渡記録を請求しました。

■ 承認／差戻し情報

承認者 東京花子

承認パスワード(必須)  
※承認時のみ入力

ソフトウェアキーボードを開く

コメント

(250文字以内)

戻る 承認の実行 差戻しの実行

以上で、承認者による「承認」は完了です。

# FAQ



## 6. よくあるご質問

※実際の画面やご利用方法は、金融機関により差分がございます。詳細な操作方法に関しましては、取引金融機関にお問い合わせください。

### 6-1. 承認作業の運用について

Q.  
社長や上席がパソコン操作  
に慣れていないので、  
パソコンで承認することが  
難しい……

A.  
右のサンプルのように、  
印刷することができます。

紙で内容を確認し、  
押印頂いた後に、  
担当者が承認操作を行う  
運用方法もあります。

#### ■ 発生記録(債務者)請求仮登録完了の帳票イメージ

| 発生記録 (債務者) 請求仮登録完了                         |  |  |          |
|--|--|--|----------|
| ①債権の内容を確認                                  |  | ②押印する                                    |          |
| 発生記録 (債務者) 請求の仮登録が完了しました。承認者による承認を受けてください。 |  | 処理日時: 2019/02/01 15:19:24<br>操作者: 企業ユーザC |          |
| ■ 受付情報                                     |  |  |          |
| 請求番号                                       | S9601201902010000029                       |  |          |
| ■ 決済口座情報 (請求者情報)                           |  |  |          |
| 利用者番号                                      | 500010QJ6                                  |  |          |
| 法人名/個人事業者名                                 | ユズリクエン(リョクエン)                              |  |          |
| 譲受人(利用者C)                                  | 譲受人(利用者C)                                  |  |          |
| 部署名等                                       | アジメイト232                                   |  |          |
| 口座   | 部署名等 2 3 2                                 |  |          |
| 請求者Ref. No.                                | 9601 電子記録債権銀行 113 新橋 当座 1396313 コウザメイト 313 |  |          |
| ■ 発生記録情報                                   |  |  |          |
| ● 基本情報                                     |  |  |          |
| 請求者区分                                      | 債務者  |  |          |
| 支払金額 (円)                                   | 200,000                                    | 先方負担手数料 (円)                              | 0 (当方負担) |
| 債権金額 (円)                                   | 200,000                                    | 記録手数料 (円)                                | 540      |
| 支払期日                                       | 2019/02/13                                 |  |          |
| 振出日 (電子記録年月日)                              | 2019/02/01                                 |  |          |
| 譲渡制限有無                                     | 無  |  |          |
| 「債権金額」は、「支払金額」から「先方負担手数料」を控除した金額です。        |  |  |          |
| ● 債権者情報 (請求先情報)                            |  |  |          |
| 利用者番号                                      | 500010SR3                                  |  |          |
| 法人名/個人事業者名                                 | デバッグカンパニー(株) 461                           |  |          |
| 口座   | デバッグ環境 (現行面) 株式会社 4 6 1                    |  |          |
| 取引先登録名                                     | 9601 電子記録債権銀行 113 新橋 普通 1396314            |  |          |
| ■ 申請情報                                     |  |  |          |
| 担当者  | 企業ユーザC                                     |  |          |
| コメント                                       |  |  |          |



## 6. よくあるご質問

※実際の画面やご利用方法は、金融機関により差分がございます。詳細な操作方法に関しましては、取引金融機関にお問い合わせください。

### 6-2. 業務の権限設定について

Q.  
照会は全員が操作できてよいけど、  
支払(請求業務)は、操作できる  
担当者を限定したい・・・

A.  
**ユーザごとに、  
担当業務を設定することが  
できます。**

#### ■ ユーザ情報変更画面

| ■ 権限リスト(承認不要業務)                                  |   |
|--|---|
| 業務   | 権限<br>全選択/解除  |
| 利用者情報照会〈貴社の登録情報(口座情報など)を確認できます。〉                 | <input checked="" type="checkbox"/> 利用  |
| 債権照会(開示)〈貴社が関係する債権、および、その履歴情報を照会します。〉            | <input checked="" type="checkbox"/> 利用  |
| 取引先管理〈頻繁にご利用されるお取引先情報の管理(登録・変更)ができます。〉           | <input checked="" type="checkbox"/> 利用  |
| 取引履歴照会〈お取引内容の履歴を確認できます。〉                         | <input checked="" type="checkbox"/> 利用  |
| 操作履歴照会〈他ユーザの操作履歴を確認できます。〉                        | <input checked="" type="checkbox"/> 利用  |
| ■ 権限リスト(承認対象業務)                                  |   |
| 業務   | 権限<br>全選択/解除  |
| 記録請求〈振出(発生)、譲渡など、各種お取引ができます。また、取引先管理を行うこともできます。〉 | <input checked="" type="checkbox"/> 担当者 <input checked="" type="checkbox"/> 承認者 |
| 割引〈割引のお申込ができます。〉                                 | <input checked="" type="checkbox"/> 担当者 <input checked="" type="checkbox"/> 承認者 |
| 譲渡担保〈譲渡担保のお申込ができます。〉                             | <input checked="" type="checkbox"/> 担当者 <input checked="" type="checkbox"/> 承認者 |
| 指定許可制限設定〈指定許可先の管理(設定・解除)ができます。〉                  | <input checked="" type="checkbox"/> 担当者 <input checked="" type="checkbox"/> 承認者 |

## 6. よくあるご質問

### 6-3. 取引一回あたりの限度額設定について



Q.  
1千万円までの取引は  
部長承認、  
1千万以上の取引は  
社長承認にしたい・・・

A.

**ユーザごとに  
取引一回あたりの承認限度額を  
設定することができます。**

部長は  
1千万円までの取引、  
社長は  
金額上限まで  
等の設定が可能です。



#### ■ ユーザ情報変更画面

##### 取引一回あたり限度額リスト

| 業務        | サービス種別  | 設定可能額           | 取引一回あたり限度額(必須)                 |
|-----------|---|-----------------|--------------------------------|
| 発生        | 発生記録請求、発生記録予約取消、発生記録取消、発生記録承諾/否認、一括記録請求の1明細分、発生記録請求(複数明細入力時)の1明細分 | 9,999,999,999   | 9,999,999,999<br>(半角数字10桁以内)   |
| 発生(合計)    | 発生記録請求(複数明細入力時)の全明細分  | 999,999,999,999 | 999,999,999,999<br>(半角数字12桁以内) |
| 譲渡・分割     | 譲渡記録請求、譲渡記録予約取消、譲渡記録取消、一括記録請求の1明細分、譲渡記録請求(複数明細入力時)の1明細分           | 9,999,999,999   | 9,999,999,999<br>(半角数字10桁以内)   |
| 譲渡・分割(合計) | 譲渡記録請求(複数明細入力時)の全明細分  | 999,999,999,999 | 999,999,999,999<br>(半角数字12桁以内) |
| 一括        | 一括記録請求ファイルの全明細分、一括記録予約取消請求サブファイルの全明細分                             | 999,999,999,999 | 999,999,999,999<br>(半角数字12桁以内) |
| 割引        | 割引申込  | 999,999,999,999 | 999,999,999,999<br>(半角数字12桁以内) |
| 譲渡担保      | 譲渡担保申込  | 999,999,999,999 | 999,999,999,999<br>(半角数字12桁以内) |
| 変更        | 変更記録請求、変更記録承諾/否認  | 9,999,999,999   | 9,999,999,999<br>(半角数字10桁以内)   |
| 保証        | 保証記録請求、保証記録承諾/否認  | 9,999,999,999   | 9,999,999,999<br>(半角数字10桁以内)   |
| 支払等       | 支払等記録請求、支払等記録承諾/否認  | 9,999,999,999   | 9,999,999,999<br>(半角数字10桁以内)   |

## 6. よくあるご質問

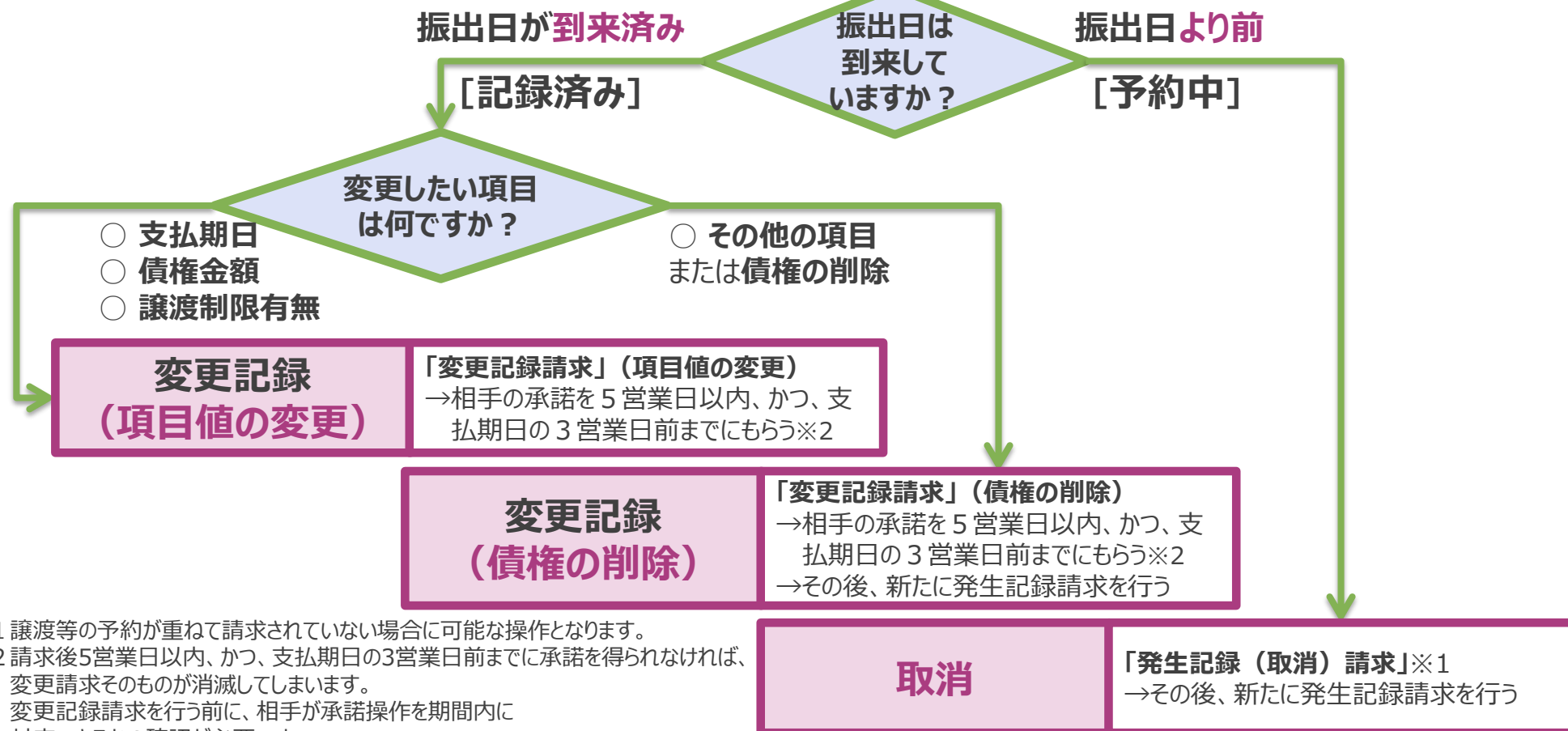
※実際の画面やご利用方法は、金融機関により差分がございます。詳細な操作方法に関しましては、取引金融機関にお問い合わせください。

### 6-4. 債権の変更・削除・取消について



Q.  
振出した債権を  
訂正したい。  
どうしたらよいの？

A.  
**変更したい項目や、債権の状態によって、  
対応方法が異なります。**  
以下は、債務者側からの発生記録請求  
(債務者請求方式) の例でご説明します。



※1 譲渡等の予約が重なって請求されていない場合に可能な操作となります。

※2 請求後5営業日以内、かつ、支払期日の3営業日前までに承諾を得られなければ、  
変更請求そのものが消滅してしまいます。  
変更記録請求を行う前に、相手が承諾操作を期間内に  
対応できるかの確認が必要です。  
また、譲渡等がされている場合は、  
でんさいネット所定の書面でのみ変更(承諾)していただくことになります。



操作方法是動画でもご覧いただけます。

- 【でんさい】操作方法 -発生記録請求編  
<https://www.youtube.com/watch?v=HJqnVqL8pu8>
- 【でんさい】操作方法 -譲渡記録請求編  
<https://www.youtube.com/watch?v=4coYoqarY9M>

でんさい 操作方法 動画

検索



カメラで  
QRコードを読み取って  
アクセスできます

